

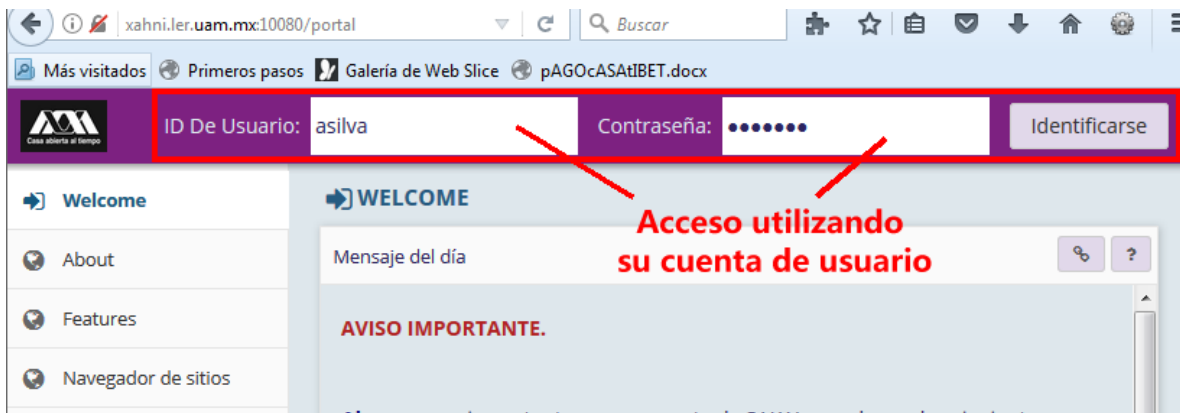
## ¿Cómo utilizar la herramienta de tareas o actividades?

### PASO 1. ACCEDER A XAHNI.

- Abrir un navegador con conexión a internet y hacer clic en el siguiente enlace:

<http://xahni.ler.uam.mx/portal>

- Validarte en XAHNI utilizando tu cuenta.



### PASO 2. ACCESO Y ENVÍO DE LA TAREA

- Seleccionar el curso.

**Hacer clic en el curso**

**Si el profesor así lo configuró, se tendrá una notificación en los anuncios**

**Tarea: Nueva fecha de entrega para 'Unidad 1: Mapa Mental'**  
(Mónica Irene Silva López - 19/06/2020 01:06 pm)

- Seleccionar la opción de tareas, su título puede cambiar dependiendo de las preferencias del profesor.

NOTA IMPORTANTE: Entregar la tarea con algunas horas de anticipación, porque no serán aceptadas tareas posteriores a la fecha y hora especificada.

**Hacer clic**

**Hacer clic**

**Fecha en la que la tarea estará disponible para su acceso.**

Título de la Tarea	Estatus	Disponible	Fecha de Entrega
<a href="#">Unidad 1: Mapa Mental</a>	No ha iniciado	18/06/2020 12:00 PM	25/06/2020 05:00 PM

**Lista de tareas o actividades a realizar**

**Indica si la tarea ha sido entregada o aún no**

**Fecha y hora límite de entrega de la tarea o actividad**

- Acceder al detalle de la tarea. Se informará sobre el título, fecha de entrega, número de publicaciones permitidas, las instrucciones de la tarea o actividad y los recursos didácticos asociados.

**Tarea - En proceso**


Siga las instrucciones que a continuación se describe:

<b>Título</b>	Unidad 1: Mapa Mental
<b>Fecha de Entrega</b>	19/06/2020 05:00 PM
<b>Número de reenvíos permitidos</b>	0
<b>Estatus</b>	No ha iniciado
<b>Escala de calificaciones</b>	Puntos (máx 10.00)
<b>Modificado por el profesor</b>	19/06/2020 01:06 PM

**Instrucciones** — Instrucciones

Realizar un mapa mental del documento "introducción.pdf" y publicarlo en un archivo en formato PDF por el coordinador del equipo

**Recursos adicionales para la tarea** — Recursos educativos

 [introduccion.pdf](#) ( 1 MB; 18/06/2020 04:43 pm )

**— Detalle de la tarea**

- La siguiente información solo aparecerá si la tarea es en grupo o equipo.

**Envío** Envío cuando se trata de un trabajo por grupo (la publicación de la tarea la deberá hacer el coordinador del grupo o equipo)

**Está representando al siguiente grupo:**

**Equipo 1** | alumno 1 UAM Lerma (2012345) , alumno 2 UAM Lerma (2012341) , alumno 3 UAM Lerma (2012342)

NOTAS: Es importante que nombren a un coordinador de grupo, que será el responsable de subir las tareas del grupo.

Los integrantes son:

- \* Alumno 1
- \* Alumno 2
- \* Alumno 3



- Notificación del envío de la tarea

 **TAREAS**
Notificación del envío de una tarea

**Grupos Confirmación de envío**


☒ Se ha enviado su trabajo con éxito. Recibirá un correo de confirmación con la siguiente información.

**Usuario:** alumno 1 UAM Lerma (2012345)

**Grupos:** Equipo 1

**Estudiantes:** alumno 3 UAM Lerma (2012342), alumno 1 UAM Lerma (2012345), alumno 2 UAM Lerma (2012341)

**Clase del sitio:** Inglés1 20-P

**Tarea:**  Unidad 1: Mapa Mental

**id del envío:** 29ff83a2-d108-46cf-aa45-b845e194d046

**Enviado el:** 19/06/2020 01:32 PM

**Su envío incluye lo siguiente:**  
En la tarea no participó el alumno3.



**Adjuntos enviado**  
MapaMental.pdf ( 55 KB; 19/06/2020 01:26 pm )

Volver a la lista

— Hacer clic

- El “Estatus” de la tarea cambiará a “Enviado”.

 **MI SITIO**
Inglés1 20-P

-  Inicio
-  Guía didáctica
-  Calendario
-  Anuncios
-  Recursos
-  Foros
-  **Tareas**
-  Exámenes
-  Chat
-  Información del sitio
-  Búsqueda

 **TAREAS**
Enlace Ayuda

### Lista de Tareas

Haga clic en una tarea de la lista para ver los detalles y comenzar. Así mismo puede editar trabajos anteriores.

Mostrando 1 - 1 de 1 elementos
 

|<
<

Mostrar 200 elementos...

>
>|

Título de la Tarea	Estatus	Disponible	Fecha de Entrega
 <a href="#">Unidad 1: Mapa Mental</a>	Enviado 19/06/2020 01:32 PM	18/06/2020 12:00 PM	19/06/2020 05:00 PM

El estatus cambiará a "Enviado" y mostrará la fecha y hora del envío

### PASO 3. ACCEDER A LA CALIFICACIÓN DE TAREAS.

- Revisar la tarea para ver la calificación asignada.
  - En la imagen se muestra el ejemplo de una tarea individual y una por equipos.



Mi Sitio ▼ Inglés1 20-P ▼ **Seleccionar curso**

**TAREAS**
[Enlace](#)
[Ayuda](#)

**Lista de Tareas**

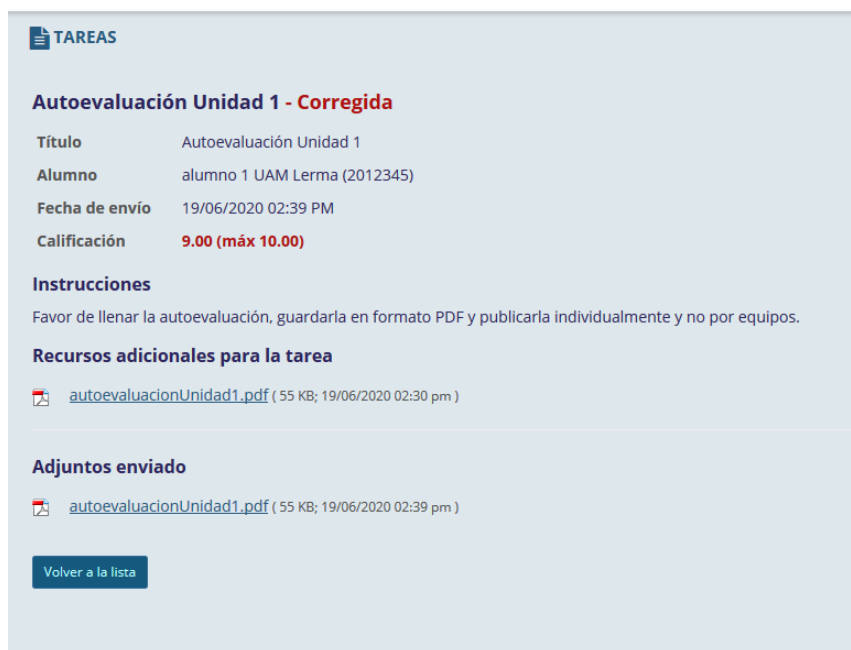
Haga clic en una tarea de la lista para ver los detalles y comenzar. Así mismo puede editar trabajos anteriores.

Mostrando 1 - 2 de 2 elementos

[Tareas](#) **Hacer clic**

Título de la Tarea	Estatus	Disponible	Fecha de Entrega
<a href="#">Autoevaluación Unidad 1</a> <b>Tarea individual</b>	Corregida	19/06/2020 12:00 PM	19/06/2020 05:00 PM
<a href="#">Unidad 1: Mapa Mental</a> <b>Tarea por equipo</b>	Corregida	18/06/2020 12:00 PM	19/06/2020 05:00 PM

- A continuación se muestra un ejemplo de una calificación relacionada a una tarea individual sin retroalimentación.



**TAREAS**


**Autoevaluación Unidad 1 - Corregida**

**Título** Autoevaluación Unidad 1  
**Alumno** alumno 1 UAM Lerma (2012345)  
**Fecha de envío** 19/06/2020 02:39 PM  
**Calificación** **9.00 (máx 10.00)**


**Instrucciones**

Favor de llenar la autoevaluación, guardarla en formato PDF y publicarla individualmente y no por equipos.

**Recursos adicionales para la tarea**


[autoevaluacionUnidad1.pdf](#) ( 55 KB; 19/06/2020 02:30 pm )

**Adjuntos enviado**


[autoevaluacionUnidad1.pdf](#) ( 55 KB; 19/06/2020 02:39 pm )

[Volver a la lista](#)

- A continuación se muestra un ejemplo de una calificación relacionada a una tarea en equipos con retroalimentación.

TAREAS

Enlace ?

### Unidad 1: Mapa Mental - Entrega de grupo - Corregida

<b>Título</b>	Unidad 1: Mapa Mental
<b>Grupos</b>	Equipo 1
<b>Estudiantes</b>	alumno 3 UAM Lerma (2012342), alumno 1 UAM Lerma (2012345), alumno 2 UAM Lerma (2012341)
<b>Fecha de envío</b>	19/06/2020 01:32 PM
<b>Calificación</b>	<b>8.00 (máx 10.00)</b>

#### Instrucciones

Realizar un mapa mental del documento "introducción.pdf" y publicarlo en un archivo en formato PDF por el coordinador del equipo

#### Recursos adicionales para la tarea

 [introduccion.pdf](#) ( 1 MB; 18/06/2020 04:43 pm )

#### Enviar el texto original con los comentarios del profesor, si aplica

En la tarea no participó el alumno3.

#### Adjuntos enviado

 [MapaMental.pdf](#) ( 55 KB; 19/06/2020 01:26 pm )

#### Comentarios adicionales del profesor

El Alumno 3 que no participó tendrá cero de calificación

#### Adjuntos del profesor a este envío

 [MapaMental-Retroalimentación.pdf](#) ( 55 KB; 19/06/2020 02:06 pm )

Volver a la lista

FIN